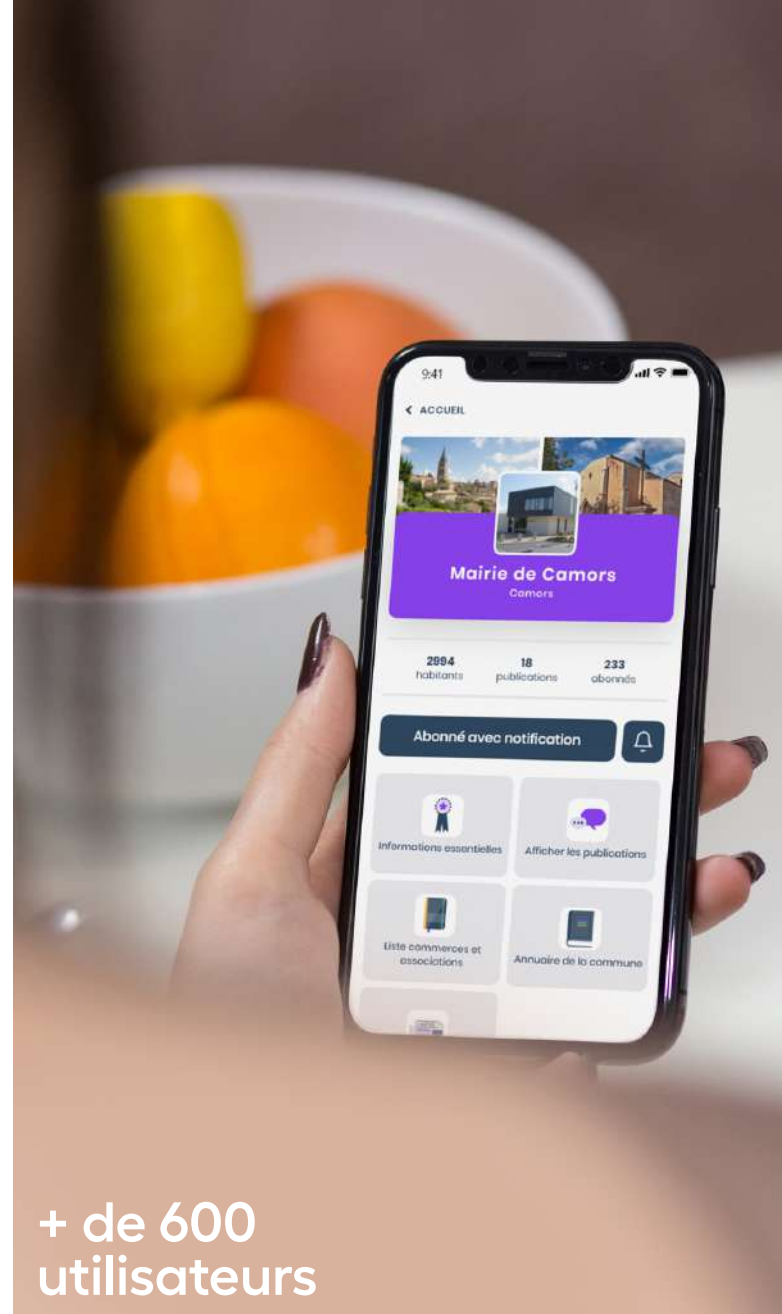




# Guide d'installation Mon Village

Suivez les mairies, commerces et associations dont vous souhaitez connaître les actualités.



+ de 600  
utilisateurs

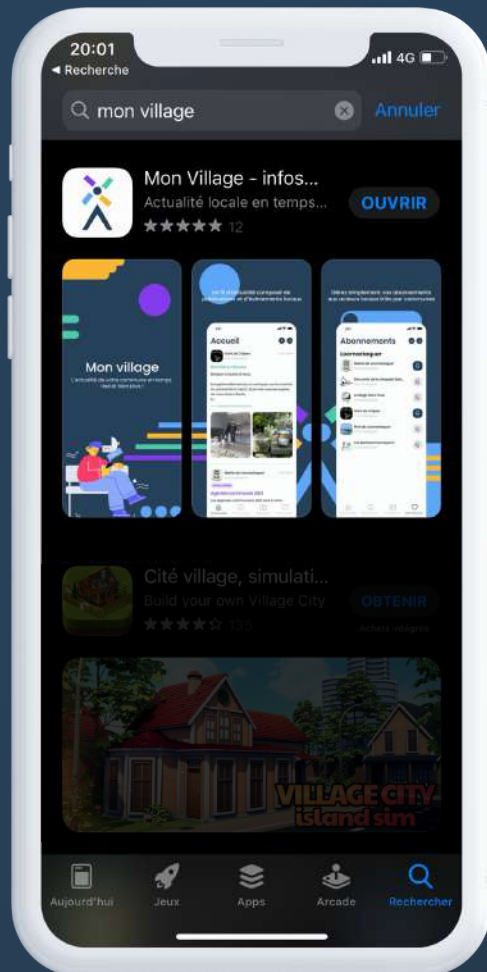
[www.monvillage.io](http://www.monvillage.io)

« Mon Village – infos & services »

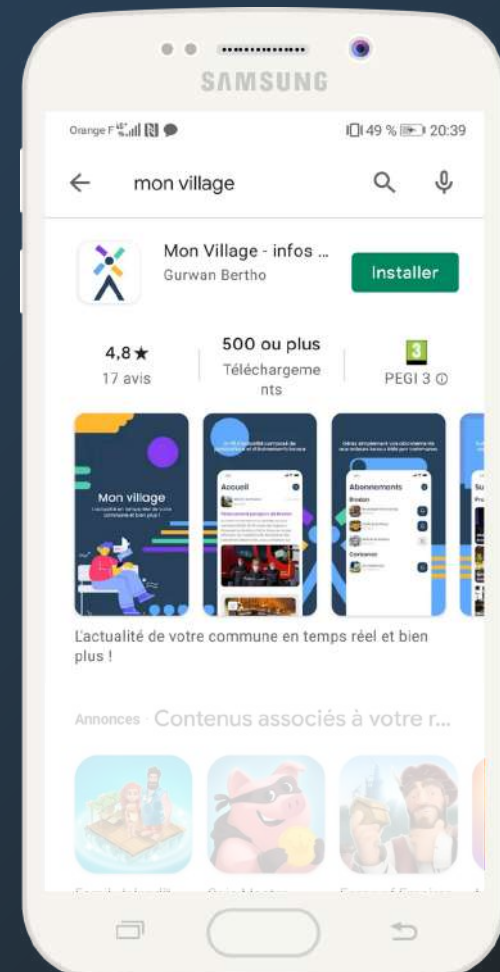
# Étape 1 : Installez l'application sur votre téléphone



Si vous utilisez un téléphone sous **iOS** (Iphone)  
téléchargez l'application dans l'**App Store** sous le nom  
« Mon Village » (logo avec un moulin)



Si vous utilisez un téléphone sous **android**  
téléchargez l'application dans le **Play Store** sous  
le nom « Mon Village » (logo avec un moulin)



## Étape 2 : Ouvrez l'application sur votre téléphone

Une fois l'application installée, cliquez sur « **Je n'ai pas encore de compte** »

*L'inscription dure en moyenne moins de 2 minutes*

*Cliquez ici*



# Étape 3 : Créez votre compte

Suivez les 5 étapes de création de compte

**Important :** renseignez le code postal correspondant à votre commune d'habitation

9:41

< RETOUR

Créer un compte

• • • • •

Code postal

Code postal

Suivant

1 2 3  
ABC DEF

4 5 6  
GHI JKL MNO

7 8 9  
PQRS TUV WXYZ

0

# Bienvenue sur Mon Village !

Une fois inscrit, vous arrivez sur le fil d'actualité de votre commune. Retrouvez-y les messages et évènements de la mairie, des associations et des commerces qui vous entourent



# Vous avez une question concernant l'application ?

Si vous rencontrez un problème ou que vous avez des questions concernant l'application, contactez-nous à l'adresse mail suivante : **contact@monvillage.io**

Télécharger dans  
l'App Store

DISPONIBLE SUR  
Google Play

[www.monvillage.io](http://www.monvillage.io)

